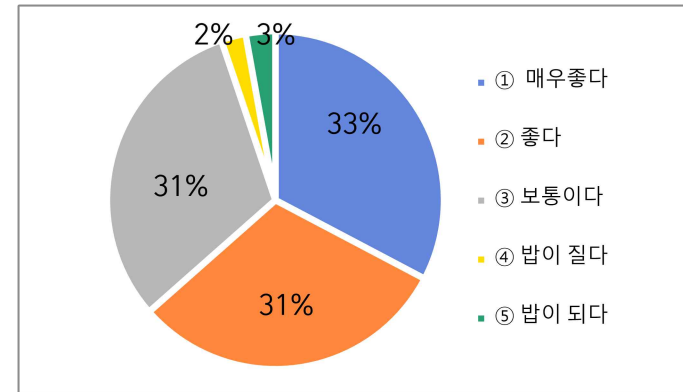


## 2024학년도 하반기 학교급식 만족도 조사 결과

조사대상 : 213명

### 1. 급식에서 배식 되는 밥의 맛은 어떠합니까?

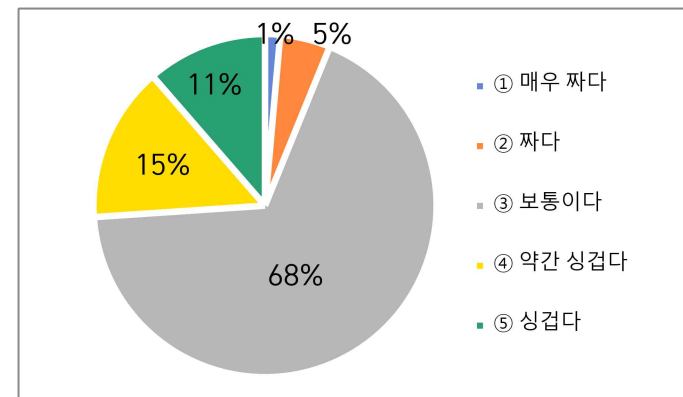
문항	인원수	비율
① 매우좋다	69	33%
② 좋다	65	31%
③ 보통이다	66	31%
④ 밥이 질다	5	2%
⑤ 밥이 되다	6	3%
총계(명)	211	



⇒ 급식으로 배식 되는 밥은 89%의 학생들이 전반적으로 기호에 맞는 것으로 나타났습니다. 약 11%의 학생이 밥이 질거나 되다고 응답하였는데 간혹 질거나 되게 밥이 되었던 경우가 있어 밥이 항상 고르게 되도록 신경써야 겠습니다.

### 2. 급식에서 배식 되는 국의 간은 어떠합니까?

문항	인원수	비율
① 매우 짜다	3	1.4%
② 짜다	10	4.7%
③ 보통이다	143	67.8%
④ 약간 싱겁다	31	14.7%
⑤ 싱겁다	24	11.4%
총계(명)	211	



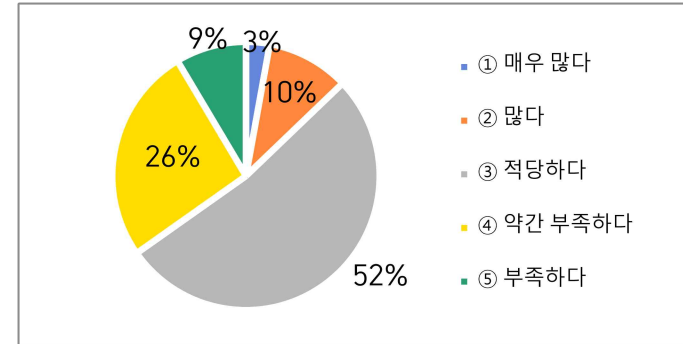
⇒ 국의 간은 약 68%의 학생이 보통으로 선택하였고 32%정도 학생들은 짜거나 싱겁다는 응답을 하였습니다. 일반적인 국의 염도는 보통 0.6~0.7%로 제공되나 간혹 다른 반찬과 먹었을 경우 짜거나 싱겁게 느껴질 경우가 있고, 맑은국은 0.6~0.7%, 찌개, 탕류는 0.7~0.8%정도로 나가 기 때문에 학생들이 짜거나 싱겁게 느낄수 있습니다. 국의 간이 더 안정적으로 나갈 수 있도록 노력하겠습니다.

## 2024학년도 하반기 학교급식 만족도 조사 결과

조사대상 : 213명

### 3. 급식에서 배식 되는 반찬의 양은 어떠합니까?

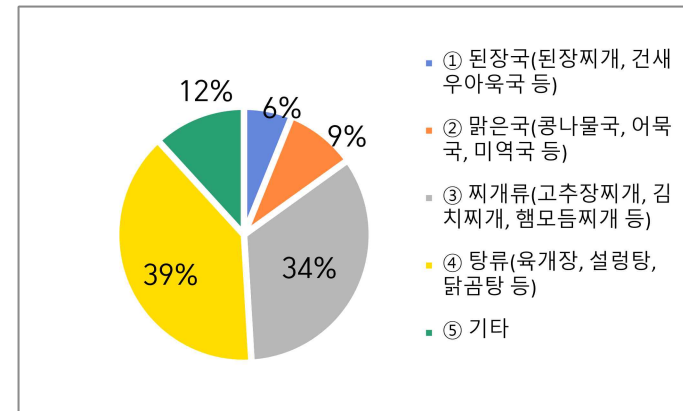
문항	인원수	비율
① 매우 많다	6	2.9%
② 많다	21	10.0%
③ 적당하다	110	52.4%
④ 약간 부족하다	55	26.2%
⑤ 부족하다	18	8.6%
총계(명)	210	



⇒ 적당하다는 응답이 52%, 약간 부족하다는 응답이 26%입니다. 주찬의 경우 양을 다시 조정하여 부족함 없이 학생들이 먹을 수 있도록 조정이 필요하겠습니다.

### 4. 다음 국, 찌개류 중 가장 좋아하는 것은?

문항	인원수	비율
① 된장국(된장찌개, 건새우아욱국 등)	13	6.1%
② 맑은국(콩나물국, 어묵국, 미역국 등)	19	9.0%
③ 찌개류(고추장찌개, 김치찌개, 햄모듬찌개 등)	72	34.0%
④ 탕류(육개장, 설렁탕, 닭곰탕 등)	83	39.2%
⑤ 기타	25	11.8%
총계(명)	212	



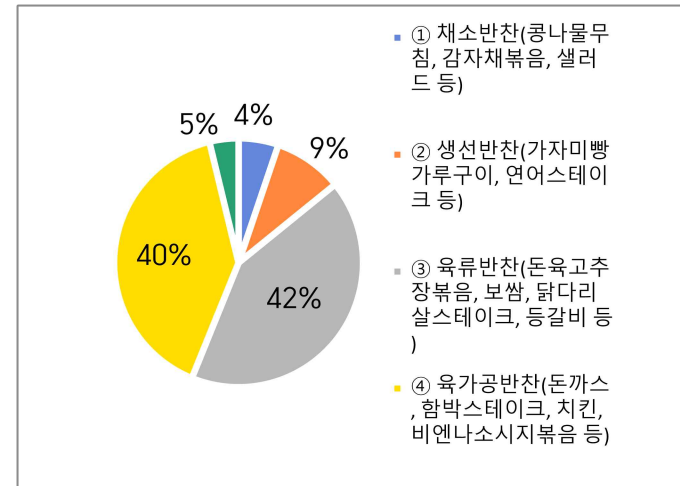
⇒ 학생들은 전반적으로 찌개류와 탕류를 선택하였으며, 된장국의 기호도가 가장 낮은것으로 조사되었습니다. 식단을 짤 때 이 결과를 참고하면 학생들의 만족도가 더 높아질것으로 예상됩니다.

## 2024학년도 하반기 학교급식 만족도 조사 결과

조사대상 : 213명

### 5. 다음 반찬 중 가장 좋아하는 것은?

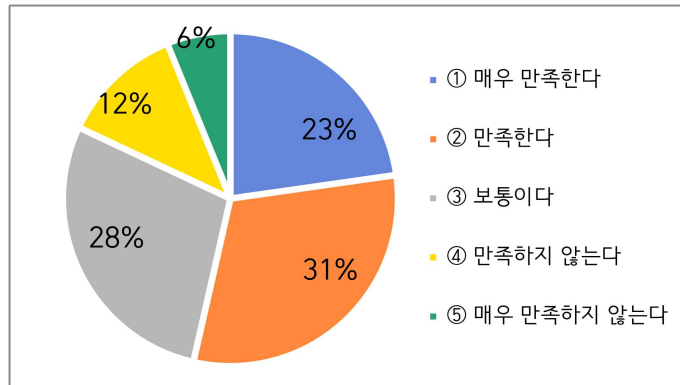
문항	인원수	비율
① 채소반찬(콩나물무침, 감자채볶음, 샐러드 등)	11	5%
② 생선반찬(가자미빵가루구이, 연어스테이크 등)	19	9%
③ 육류반찬(돈육고추장볶음, 보쌈, 닭다리살스테이크, 등갈비 등)	89	42%
④ 육가공반찬(돈까스, 함박스테이크, 치킨, 비엔나소시지볶음 등)	85	40%
⑤ 기타	8	4%
총계(명)	212	



⇒ 학생들은 전반적으로 육류, 가공식품을 좋아하고 채소반찬의 기호도가 가장 떨어지는 것으로 나타났습니다. 성장기 학생들에게 육류도 좋지만 학생들이 맛있게 먹을 수 있도록 다양한 채소반찬을 연구하여 제공하여 다양한 식품군의 음식을 섭취 할 수 있도록 해야겠습니다.

### 6. 우리 학교급식에 전반적으로 만족합니까?

문항	인원수	비율
① 매우 만족한다	48	22.7%
② 만족한다	65	30.8%
③ 보통이다	60	28.4%
④ 만족하지 않는다	25	11.8%
⑤ 매우 만족하지 않는다	13	6.2%
총계(명)	211	



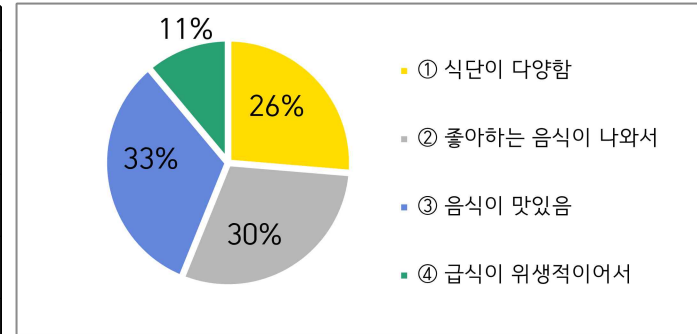
⇒ 약 82%의 학생이 보통이상으로 학교급식에 만족한다는 의견이 나왔고 약 12%가 불만족한다는 의견이 나왔습니다. 배식되는 음식의 양과 기호도가 높은 재료들을 이용하여 식단을 구성하고 아이들이 잘 먹을 수 있는 조리법을 연구하면 더 좋은 만족도가 나올것으로 예상됩니다.

## 2024학년도 하반기 학교급식 만족도 조사 결과

조사대상 : 213명

### 7. (매우/만족한다/보통) 만족한 이유는 무엇입니까?

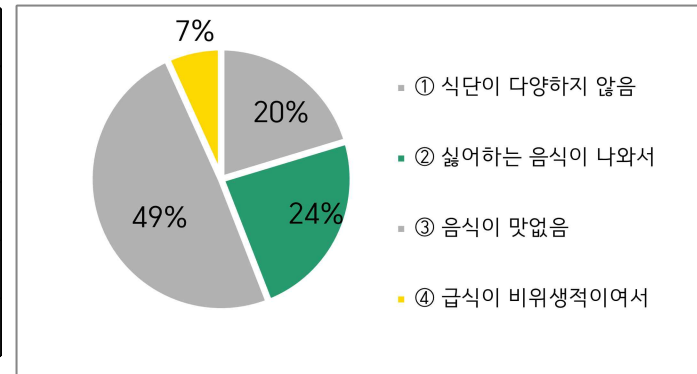
문항	인원수	비율
① 식단이 다양함	45	26%
② 좋아하는 음식이 나와서	51	30%
③ 음식이 맛있음	56	33%
④ 급식이 위생적이어서	19	11%
총계(명)	171	



⇒ 급식에 만족하는 이유로는, 음식이 맛있어서 > 좋아하는 음식이 나와서 > 식단이 다양해서 > 급식이 위생적이어서 라는 응답을 하였습니다.

### 8. (만족하지 않는다/매우 만족하지 않는다) 불만족한 이유는 무엇입니까?

문항	인원수	비율
① 식단이 다양하지 않음	12	20%
② 싫어하는 음식이 나와서	14	24%
③ 음식이 맛없음	29	49%
④ 급식이 비위생적이어서	4	7%
총계(명)	59	



⇒ 급식에 만족하지 못하는 이유로는, 음식이 맛없어서 > 싫어하는 음식이 나와서 > 식단이 다양하지 않아서 > 급식이 비위생적이어서의 순으로 나타났습니다.

## 2024학년도 하반기 학교급식 만족도 조사 결과

조사대상 : 213명

### 9. 급식에 제공된 음식 중 좋았던 음식은 어떤 것인가요?

치킨, 하겐다즈아이스크림, 구슬아이스크림, 순대국, 마라탕, 떡볶이, 연어스테이크, 로제떡볶이, 등갈비, 열대과일샐러드, 스팸마요덮밥, 자장면, 마라부대볶음, 보쌈, 마카롱, 육개장, 햄버거, 돈까스, 케이크, 짬뽕, 분모자찜닭, 폭립, 캠핑조개구이, 낙지호롱구이, 치즈새우구이, 콩나물무침, 과일 등

### 10. 급식에 제공된 음식 중 싫었던 음식은 어떤 것인가요?

가지, 채소, 미역줄기, 오이, 연어구이, 시금치프리타타, 마늘쫑, 샐러드, 맛동산탕수육, 마라류, 도라지무침, 브로콜리, 현미밥, 미역국, 콩나물국, 도토리묵, 두부조림, 치즈, 생선, 버섯 등